

「菸酒製造/進口業許可執照補發線上申辦系統」

操作手冊

(申請人用)

財政部國庫署

中華民國 107 年 06 月

「菸酒製造/進口業許可執照補發線上申辦系統」

操作手冊


(申請人用)

目錄

一、註冊帳號申請作業.....	1
二、系統登入作業.....	5
三、輸入申請人資訊.....	6
四、申請資訊建檔與上傳.....	7
五、重新上傳申請附件.....	10
六、忘記密碼/重送認證操作.....	12
七、申請案件受理通知.....	14

一、註冊帳號申請作業

步驟1：進入系統功能首頁(https://gaze.nta.gov.tw/dntmb/Imp_Attach.do)

**財政部國庫署**
National Treasury Administration,
Ministry of Finance

菸酒製造/進口業許可執照補發線上申辦系統

English

帳號登入 註冊帳號 忘記密碼 系統操作手冊 法律及法規命令 繳款專區 菸酒業者申請須知及書表下載

帳號(即申請人EMAIL) 無帳號者，請點選「註冊帳號」

evioscorpio@gmail.com

登入密碼 忘記密碼者，請點選右方「忘記密碼」頁籤

 圖形驗證碼輸入，不區分英文大小寫輸入

圖形驗證碼(英文不分大小寫)

登入

畫面說明：已申請「菸酒業者繳款單列印」功能帳號者，請直接使用您已註冊的
EMAIL 與密碼登入。

步驟 2：點選右邊「註冊帳號」功能頁籤按鈕，進行註冊帳號申請作業。

**財政部國庫署**
National Treasury Administration,
Ministry of Finance

菸酒製造/進口業許可執照補發線上申辦系統

English

帳號登入 註冊帳號 忘記密碼 系統操作手冊 法律及法規命令 繳款專區 菸酒業者申請須知及書表下載

* 申請人EMAIL

申請人EMAIL

* 申請人姓名

申請人姓名

* 申請人身分證統一編號

申請人身分證統一編號

非本國人請輸入居留證或護照號碼

* 申請人連絡電話1

申請人連絡電話1

申請人連絡電話2

申請人連絡電話2

* 設定密碼

設定密碼

密碼需為英數字混和，長度至少8碼。

* 再次輸入密碼

再次輸入密碼

申請

畫面說明：

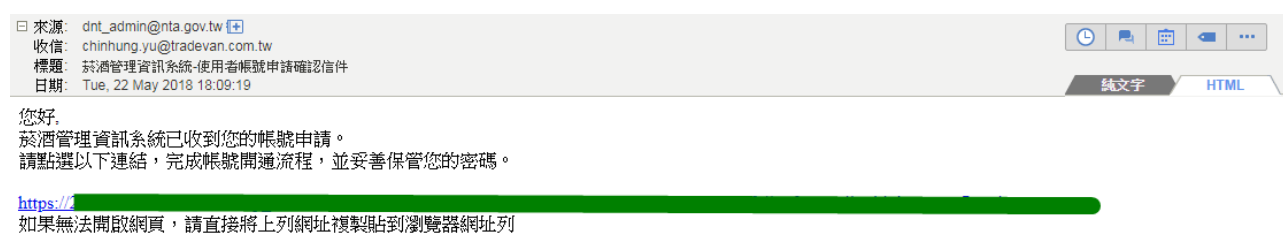
1. 以「*」表示的欄位為必要輸入資訊。
2. 完成相關資訊輸入後，請點選下方「申請」鈕。
3. 若該申請EMAIL已註冊過，則提示「此EMAIL已註冊，請直接輸入密碼，如忘記密碼，請點選忘記密碼重新申請」。

步驟3：點選「申請」鈕，系統檢核無誤後，提示完成註冊帳號申請畫面。



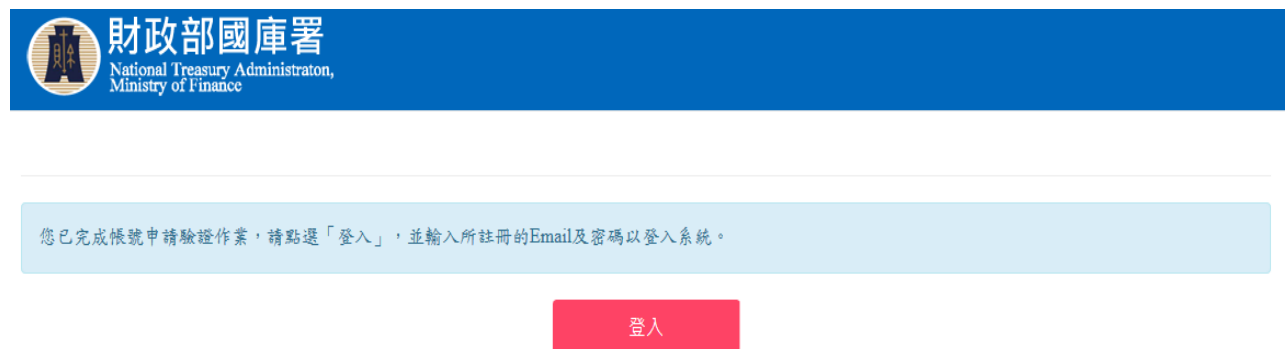
畫面說明：系統提示訊息如畫面所示「請至所填EMAIL啟用認證連結，時效2小時，逾時將自動失效」。

步驟4：請至您申請的EMAIL信箱，收取系統寄送的帳號申請確認信。



畫面說明：點選菸酒系統所寄出驗證信箱內的連結，即完成註冊帳號申請。

步驟5：點選驗證連結後，即完成帳號驗證作業，畫面如下圖。



畫面說明：點選「登入」鈕，即可回到登入作業畫面。

二、系統登入作業

※進入系統操作首頁(https://gaze.nta.gov.tw/dntmb/Imp_Attach.do)

**財政部國庫署**
National Treasury Administration,
Ministry of Finance

菸酒製造/進口業許可執照補發線上申辦系統

English

帳號登入 註冊帳號 忘記密碼 系統操作手冊 法律及法規命令 繳款專區 菸酒業者申請須知及書表下載

帳號(即申請人EMAIL) 無帳號者，請點選「註冊帳號」

evioscorpio@gmail.com

登入密碼 忘記密碼者，請點選右方「忘記密碼」頁籤

.....

 圖形驗證碼輸入，不區分英文大小寫輸入

圖形驗證碼(英文不分大小寫)

登入

操作說明：

1. 輸入所註冊的EMAIL及密碼。
2. 點選下方「登入」鈕。

三、輸入申請人資訊

**財政部國庫署**
National Treasury Administration,
Ministry of Finance

菸酒製造/進口業許可執照補發線上申辦系統

English

帳號登入 註冊帳號 忘記密碼 系統操作手冊 繳款專區 法律及法規命令 菸酒業者申請須知及書表下載

業者統一編號

業者名稱

負責人身分證統一編號 **非本國人請輸入護照號碼**

說明事項：

1. 本項線上申辦作業目前僅適用取得第1階段菸酒進口業者設立許可者申請核發許可執照及補發許可執照之用，尚不適用換發許可執照案件。
2. 請先確認已將填妥之菸酒進口業者許可設立申請書、聲明書與繳費單據（皆須加蓋與上一階段申請書所蓋印之公司及負責人印章）掃描成PDF電子檔。
3. 完成前述PDF電子檔上傳後，倘無需補件或更正者，原則將於2週內結案。
4. 完成上傳後次1工作天起，可至「菸酒業者申請案件進度查詢系統」查詢辦理進度。
5. 倘有任何疑問，請電洽財政部國庫署02-23228000#7465~7470。

申請

操作說明：

1. 請先詳參功能畫面上「說明事項」。
2. 輸入申請業者統一編號、業者名稱、負責人(身分證統一編號/護照號碼)於對應欄位。
3. 點選下方「申請」鈕。

四、申請資訊建檔與上傳

財政部國庫署
National Treasury Administration
Ministry of Finance

核發菸酒進口業許可執照線上申辦作業提示

- 1.請確認已將填妥之菸酒進口業者許可設立申請書、聲明書與繳費單據(包括證照費及許可費)(皆須加蓋與第1階段申請書所蓋印之公司及負責人印章)掃描成PDF電子檔，並請存妥，俾利上傳。
- 2.操作上倘有任何疑問，請電洽財政部國庫署02-23979491#530~536。

業者名稱
營業項目
公司電話
總機構所在地
*PDF上傳

點選上傳PDF檔案

回上頁 送出申請

●服務時間：星期一至星期五 08:30~12:30 & 13:30~17:30
●機關地址：臺北市中正區南海路1號1樓(菸酒管理組)
●機關總機：(02)-23979491#530~536
版權所有：財政部國庫署
建議最佳的瀏覽解析度為1024x768、IE9、Chrome 36.0版本以上 或 Firefox 3.6 版本以上

畫面說明：請詳閱橘底的系統提示資訊後，點選對話視窗下方「關閉」鈕。

步驟1：點選「上傳PDF檔案」功能方框，將掃描的PDF電子檔上傳，如下圖。

財政部國庫署
National Treasury Administration
Ministry of Finance

核發菸酒進口業許可執照線上申辦作業

業者名稱
營業項目
公司電話
總機構所在地
*PDF上傳

點選上傳PDF檔案

回上頁

●服務時間：星期一至星期五 08:30~12:30 & 13:30~17:30
●機關地址：臺北市中正區南海路1號1樓(菸酒管理組)
●機關總機：(02)-23979491#530~536
版權所有：財政部國庫署
建議最佳的瀏覽解析度為1024x768、IE9、Chrome 36.0版本以上 或 Firefox 3.6 版本以上

選擇要上傳的檔案

名稱
1_菸酒進口業者申請書樣本檔.pdf

步驟2：確認相關資料皆已正確輸入並點選上傳後，請點選下方「送出申請」鈕。

步驟3：完成上述步驟即完成申請，請詳閱橘底的系統提示資訊後，再點選該對話視窗下方「關閉」鈕，關閉系統提示訊息。



財政部國庫署
National Treasury Administration
Ministry of Finance

核發菸酒進口業許可執照線上申辦作業提示

申請完成日期：民國10

案件編號

業者名稱

營業項目

公司電話

總機構所在地

已上傳PDF預覽

1. 您已完成線上申辦作業，請確認畫面內容。

2. 請將本回傳畫面存檔。

3. 前述電子檔經上傳完成後，倘資料完整無須補正者，將於2週內結案，次1工作天起可至「菸酒業者申請案件進度查詢系統」查詢辦理進度。

4. 倘有任何疑問，請電洽財政部國庫署02-23979491#530～536。

關閉

檔案大小：163KB

(請表前請詳閱填表須知)

已填妥之公司資料，請填妥此表。	
財政部 申請日期： 年 月 日	
業者名稱	
電話 ()	業者統一編號
<input type="checkbox"/> 菸酒 <input type="checkbox"/> 酒類 <input type="checkbox"/> 未變性酒類(含酒精飲料及未變性酒類)	
營業項目 <input type="checkbox"/> 其他可供製造或調製酒類飲料之其他製品	
總機構所在地	縣市 鄉鎮 區 路 街 巷 弄 號 樓之
負責人姓名	聯絡電話 ()
戶籍地	縣市 鄉鎮 區 路 街 巷 弄 號 樓之
<input type="checkbox"/> 同上	
<input type="checkbox"/> 繳費收據證明存查聯影本(於中央銀行國庫局或國庫局辦理繳費者，請繳回正本)。	
<input type="checkbox"/> 負責人身分證影印文件影本(加蓋公司及負責人章)。	
<input type="checkbox"/> 聲明書。	
<input type="checkbox"/> 進口未變性酒類(含酒精飲料)之申請書(請檢附營業執照)。	
繳費收據	繳款日期： 年 月 日 繳款人：
聲明	繳款日期： 年 月 日 繳款人：
許可費	繳款日期： 年 月 日 繳款人：
業者名稱： (蓋公司章)	

回業者資訊頁

登出系統

案件進度查詢

8

- 步驟4**：
1. 如欲繼續申請其他業者許可執照，請點選「回業者資訊頁」鈕。
 2. 如欲查詢申請案件辦理進度，請點選「案件進度查詢」鈕。
 3. 欲離開本系統，請點選「登出系統」鈕。



財政部國庫署
National Treasury Administration,
Ministry of Finance

申請完成日期：民國107年5月22日 18:25:26。

案件編號

107



業者名稱

華僑日報有限公司

公司統一編號

100000000

營業項目

菸類、酒類

公司電話

(02) 2311-1111

總機構所在地

臺北市中正區博愛路一四四號

已上傳PDF預覽

檔案大小：163KB

菸酒進口業者許可設立申請書	
<input checked="" type="checkbox"/> 已成立之公司，依菸酒管理法第15條第2項規定，填具申請書，並檢附有關資料，請發給許可執照。 <input type="checkbox"/> 擬發許可執照。	
財政部 申請日期： 年 月 日	
業者名稱： 華僑日報有限公司	
電話： () 公司統一編號： 100000000	
菸酒進口： <input type="checkbox"/> 菸類 <input type="checkbox"/> 酒類 <input type="checkbox"/> 未變性酒類(含酒精濃度未變性酒類) <input type="checkbox"/> 其他可供製造或調製酒類飲料之其他製品	
營業項目： <input type="checkbox"/> 菸類 <input type="checkbox"/> 酒類 <input type="checkbox"/> 未變性酒類(含酒精濃度未變性酒類) <input type="checkbox"/> 其他可供製造或調製酒類飲料之其他製品	
總機構所在地： 縣市： 縣區： 鄉鎮： 村里： 路別： 門牌： 號 樓之	
負責人姓名： 聯絡電話： () 身分證統一編號：	
戶址： 縣市： 縣區： 鄉鎮： 村里： 路別： 門牌： 號 樓之	
<input type="checkbox"/> 同址	
<input type="checkbox"/> 營業或證明加存查照本(於中央銀行匯票或商業銀行匯票者，請檢附正本)	
<input type="checkbox"/> 負責人應分填明文件影本(如屬公司負責人者)	
<input type="checkbox"/> 聲明書	
<input type="checkbox"/> 進口未變性酒類證書(申請未變性酒類者免填)	
繳費金額：\$ 繳款日期： 年 月 日	
繳費收據：\$ 繳款人： 繳款日期： 年 月 日	
許可費：\$ 繳款人： 繳款日期： 年 月 日	
業者名稱： (蓋公司章)	

回業者資訊頁

登出系統

案件進度查詢

五、重新上傳申請附件

步驟1：完成「帳號登入作業」。

步驟2：輸入申請資訊如下圖，完成後點選「申辦」鈕。



財政部國庫署
National Treasury Administrator,
Ministry of Finance

菸酒業者資訊 使用者資訊 回首頁

業者統一編號

請輸入業者統一編號

業者名稱

請輸入業者名稱

負責人身分證統一編號 非本國人請輸入護照號碼

負責人身分證統一編號

“

說明事項：
1.本項線上申辦作業目前僅適用取得第一階段菸酒進口業者設立許可者申請核發許可執照之用，尚不適用換發或補發許可執照案件。
2.請先確認已將填妥之菸酒進口業者許可設立申請書、聲明書與繳費單據（包括證照費及許可費）（皆須加蓋與上一階段申請書所蓋印之公司及負責人印章）掃描成PDF電子檔。
3.完成前述PDF電子檔上傳後，倘無需補件或更正者，原則將於2週內結案。
4.完成上傳後次1工作天起，可至「菸酒業者申請案件進度查詢系統」查詢辦理進度。
5.倘有任何疑問，請電洽財政部國庫署02-23979491#530~536。

申請

- 服務時間：星期一至星期五 08:30 ~ 12:30 & 13:30 ~ 17:30
- 機關地址：臺北市中正區南海路1號1樓(菸酒管理組)
- 機關總機：(02)-23979491#530~536

版權所有：財政部國庫署
建議最佳的瀏覽解析度為1024x768、IE9、Chrome 36.0版本以上 或 Firefox 3.6 版本以上

步驟3：請依四、「申請資訊建檔與上傳」之步驟重新執行，並上傳PDF檔案。



財政部國庫署
National Treasury Administration,
Ministry of Finance

核發菸酒進口業許可執照線上申辦作業

重新上傳案件



業者名稱

營業項目

公司電話

總機構所在地

*PDF上傳

1070500662

煙草、菸葉、菸絲、菸膏、菸末

公司統一編號

911111110

菸類、酒類

21111111

臺北市信義區信義路五段一二三號一樓

點選上傳PDF檔案

回上頁

送出申請

●服務時間：星期一至星期五 08:30~12:30 & 13:30~17:30


●機關地址：臺北市中正區南海路1號1樓(菸酒管理組)

●機關總機：(02)-23979491#530~536

版權所有：財政部國庫署

建議最佳的瀏覽解析度為1024x768、IE9、Chrome 36.0版本以上 或 Firefox 3.6 版本以上

六、忘記密碼/重送認證操作

**財政部國庫署**
National Treasury Administration,
Ministry of Finance

菸酒製造/進口業許可執照補發線上申辦系統

English

帳號登入 註冊帳號 **忘記密碼** 系統操作手冊 法律及法規命令 繳款專區 菸酒業者申請須知及書表下載

* 申請人EMAIL

申請人EMAIL

* 申請人身分證統一編號
非本國人請輸入居留證或護照號碼

申請人身分證統一編號

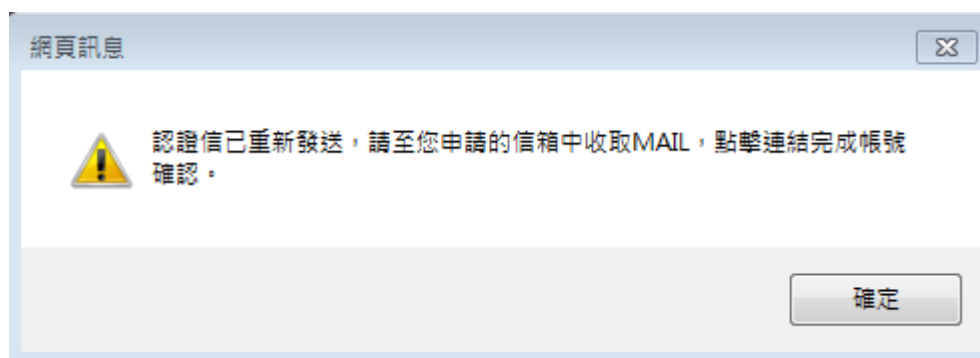
“

- 1.此作業為忘記密碼或重新寄送帳號申請認證信時使用。
- 2.部分信箱服務可能會將此類信件分類為垃圾郵件，若於收件匣未收到訊息，可至垃圾郵件匣查看。
- 3.部分信箱服務可能有延遲收件問題，若超過2小時未收到認證信，請電洽財政部國庫署02-23228000分機7465～7470。

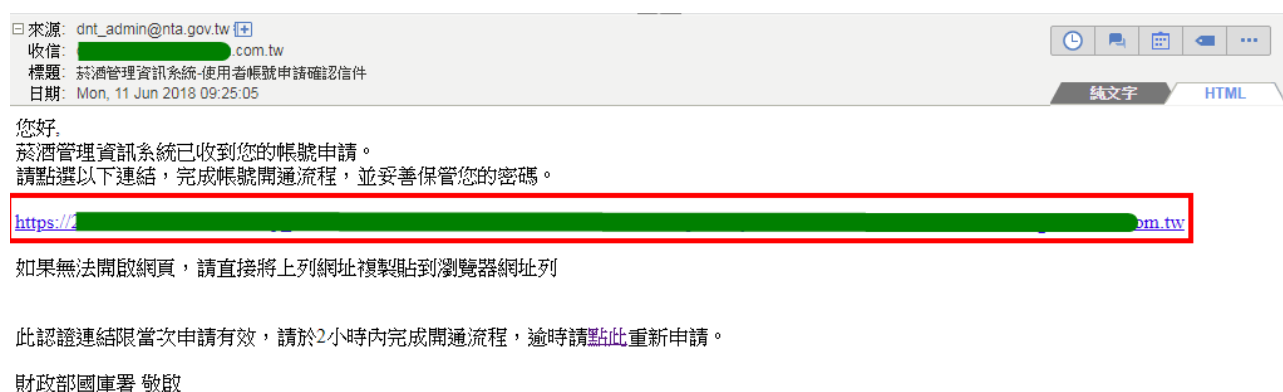
重設密碼

畫面說明：

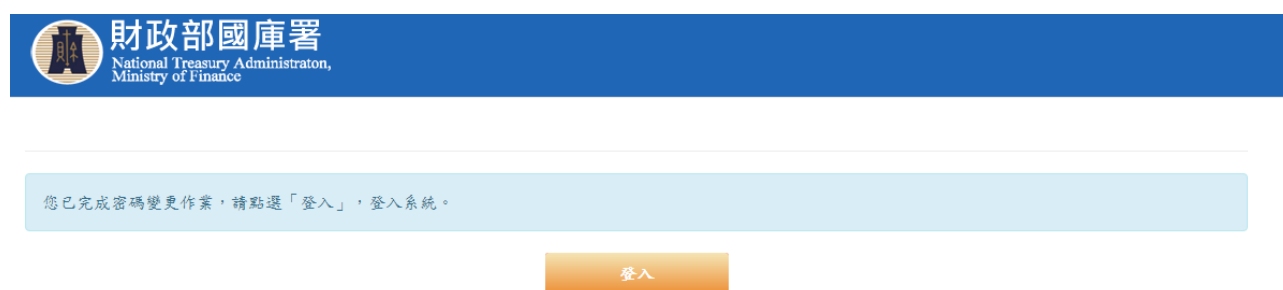
1. 輸入**註冊時所用的EMAIL與身分證統一編號**。
2. 點選下方「重設密碼」鈕，系統將重新寄送認證信，將出現如下圖訊息。



3. 系統寄發的認證信內容，如下圖。



4. 點選連結完成認證，如下圖。



5. 使用新配發的密碼登入系統。

七、申請案件受理通知

當財政部國庫署確認申請人檢附資料已備妥無誤並受理本線上申請案件時，本系統即會主動寄發通知信告知申請人申請案件已予受理。

菸酒進口業-案件已受理通知信



dnt_admin@nta.gov.tw

2018年6月12日 下午4:40



寄給 我 ▾

游O宏 您好!

貴公司()線上申請核發菸酒進口業許可執照乙案(案號:)已予受理，預計於2週內結案。

如有疑問，請電洽本署。

服務電話：02-23979491#530~536。

感謝您的申請，敬祝身體健康，萬事如意。

財政部國庫署 敬啟